

高等学校等就学支援金オンライン申請システム e-Shien 申請者向け利用マニュアル

① 共通編

e-Shienの概要や操作方法について説明する共通マニュアルです。

2022年4月
文部科学省

【問い合わせ】

熊本県立第一高等学校 事務室

T E L : 096-354-4933

目次

➤ このマニュアルでは、高等学校等就学支援金(以下、就学支援金)に関する手続を、生徒がe-Shienで行うための手順について説明します。

➤ マニュアルは次の4つに分かれており、本書は「**① 共通編**」です。

① 共通編

…e-Shienの概要や操作方法を説明します。

② 新規申請編

…「意向登録」「受給資格認定申請」について説明します。

入学・転入時や、新たに就学支援金の申請を行う際に参照してください。

③ 継続届出編

…「継続意向登録」「収入状況届出」について説明します。

毎年7月頃、就学支援金の継続に関する手続を行う際に参照してください。

④ 変更手続編

…「保護者等情報変更届出」「支給再開申出」について説明します。

保護者に変更があった際や、復学により就学支援金の受給を再開する際に参照してください。

➤ 本書（① 共通編）の内容は、以下のとおりです。

1. e-Shienを利用した申請の流れ [P. 3](#)

2. 操作説明

2-1. e-Shienにログインする [P. 6](#)

2-2. 審査状況・結果、申請内容を確認する [P. 8](#)

※本文中の画面表示は、令和4年4月現在のものです。

■ e-Shienへのアクセス

<https://www.e-shien.mext.go.jp/>



■ 操作手順の説明動画、FAQ等

https://www.mext.go.jp/a_menu/shotou/mushouka/01753.html

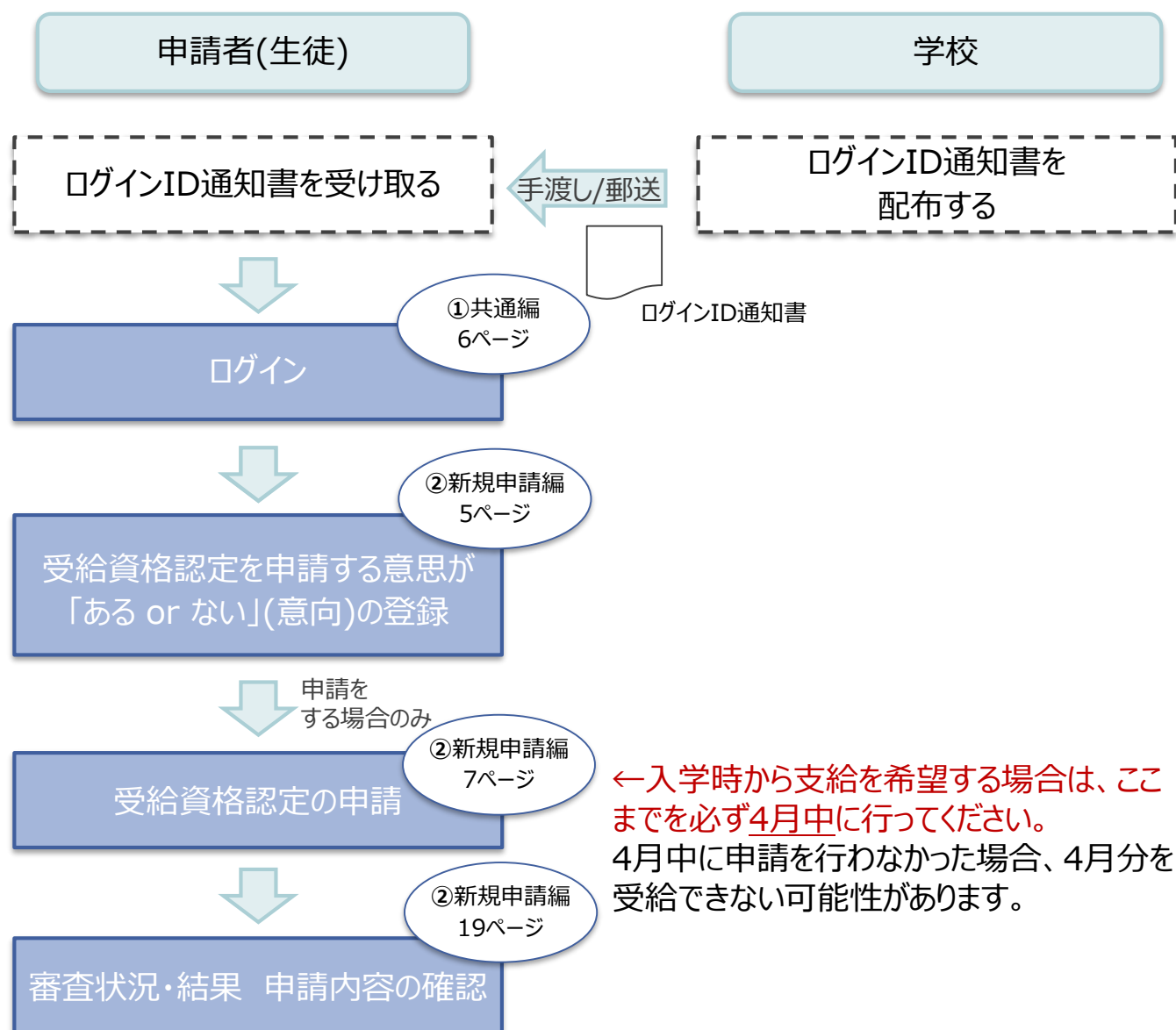
■ 就学支援金制度の概要

https://www.mext.go.jp/a_menu/shotou/mushouka/1342674.htm

2. e-Shienを利用した申請の流れ

e-Shienを利用した受給資格認定申請の主な流れは以下となります。

受給資格認定の申請 (4月の入学時・転入時 等)



※税の申告を行っていない場合、所得確認ができず、支給決定が遅れる場合があります。
必ず事前に申告手続きをお願いします。(ただし、控除対象配偶者、生活扶助受給者等は、税の申告をしていなくても就学支援金の審査が可能です。)

補足
受給資格認定申請を実施するための詳しい手順は、「②新規申請編」マニュアルを参照してください。

凡例	
②新規申請編 ○ページ	「②新規申請編」の ○ページ参照
<div></div>	e-Shienを使用する手順
<div></div>	システム外の手順

2. e-Shienを利用した申請の流れ

e-Shienを利用した収入状況届出の主な流れは以下となります。

収入状況の届出 (毎年7月頃)

申請者(生徒)

継続手続き開始の
メールを受け取る

※過去に個人番号を提出済の場合、
メールは送信されません。
※メールアドレスを登録済の方のみ対象です。

ログイン

①共通編
6ページ

就学支援金を継続受給する意思が
「ある or ない」(意向)の登録

③継続届出編
5ページ

保護者等情報変更届出
の提出

④変更手続編
5ページ

継続支給を希望し、
保護者情報に
変更がない場合

継続支給を希望し、
保護者情報に
変更がある場合

収入状況届出の提出

③継続届出編
8ページ

※過去に個人番号を提出済の場合、
本手続は省略されます。

審査状況・結果 申請内容の確認

③継続届出編
16ページ

補足

・収入状況届出を実施するための詳しい手順は、
「③継続届出編」マニュアルを参照してください。

凡例

③継続届出編
〇ページ

「③継続届出編」の
〇ページ参照



e-Shienを使用する手順

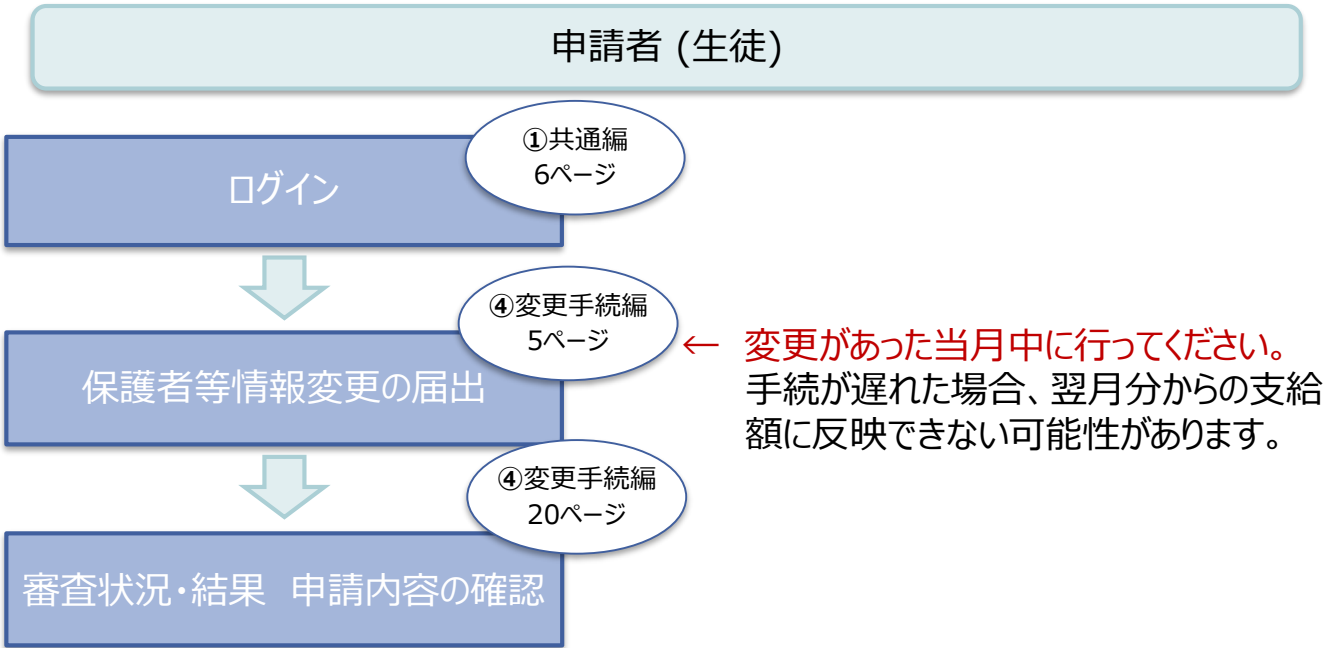


システム外の手順

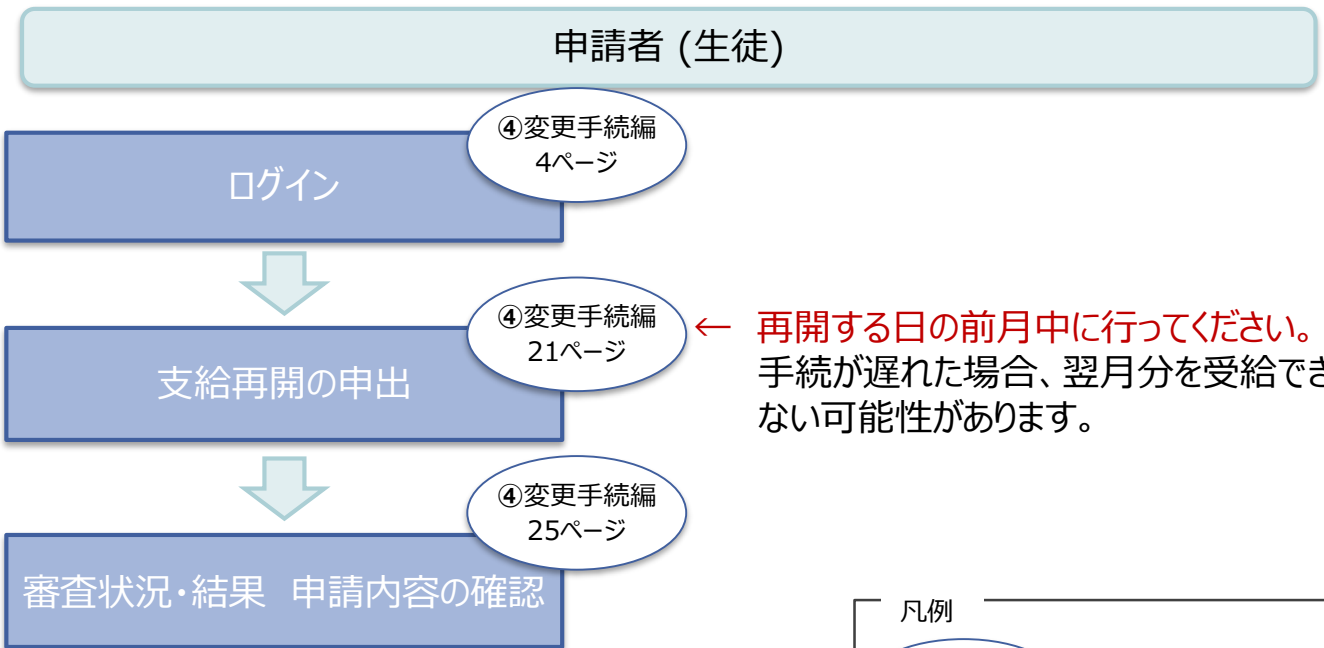
2. e-Shienを利用した申請の流れ

e-Shienを利用した保護者変更・支給再開の主な流れは以下となります。

保護者等情報変更の届出 (保護者等が増える場合 等)



支給再開の申出(復学時)



補足

保護者変更・支給再開を実施するための詳しい手順は、「④変更手続編」マニュアルを参照してください。

凡例	
④ 変更届出編 〇ページ	「④ 変更手続編」の 〇ページ参照
<div></div>	e-Shienを使用する手順
<div></div>	システム外の手順

3. 操作説明

3-1. e-Shienにログインする

e-Shienを使用するために、システムへログインします。

ログインは、パソコン、スマートフォンから以下のURLを入力してアクセスします。以下のQRコードを読み取ってもアクセスできます。

<https://www.e-shien.mext.go.jp/>



1. ログイン画面

e-Shien 高等学校等就学支援金オンライン申請システム

ログイン

1 ログインID

2 パスワード

I パスワードを表示する

II 言語(Language)

日本語

2 ログイン

III ※ログインIDをお持ちでない場合、または、パスワードを忘れた場合は、在学する学校の担当者へお問い合わせください。

※利用規約はこちら

Copyright (C) Ministry of Education, Culture, Sports, Science and Technology

手順

- 1 ログインID通知書を見ながらログインIDとパスワードを入力します。
- 2 「ログイン」ボタンをクリックします。

7ページへ

補足

- I 「パスワードを表示」により入力したパスワードが確認できます。
- II 表示言語は、「日本語」または「English」が選択できます。
- III e-Shienの「利用規約」を確認できます。

- ログインIDやパスワードがわからなくなった場合は、学校に確認してください。

ログインID通知書のサンプル

***** 高等学校等就学支援金 ログインID通知書 *****

発行日： 令和4年1月4日

発行回数： 1

1

ログインID (数字のみ)	11545683
パスワード (英大文字・小文字、数字)*	4gUWRP4m

※「1」… 数字のイチ
「I」… 英小文字のエル
「1」… 英大文字のアイ
「0」… 数字のゼロ
「O」… 英大文字のオー
「o」… 英小文字のオー

■これらの情報は高等学校等就学支援金の申請にあたって、高等学校等就学支援金オンライン申請システムを利用する際に必要となります。
■当該システムを利用する前に、システムのログイン画面または文部科学省のホームページに掲載されている利用規約を確認してください。なお、当該システムを利用した場合、利用規約に同意したものとみなされます。
■在学中は変更されません。卒業まで紛失しないように大切に保管してください。
■紛失した場合は、直ちに学校担当者へお申し出ください。
■他人に見せたり教えたりしないでください。

- 合格者説明会で配付する、ログインID・パスワードの通知は、3年間使用しますので、大切に保管してください。

3-1. e-Shienに□グインする

e-Shien

高等学校等就学支援金オンライン申請システム

?

ヘルプ

ログアウト

学校名

バブル単位高校

ログインID

11545683

ユーザ名

文科

一郎

★

お知らせ

1 件

2021年08月11日

システムメンテナンスのため、下記の日時にてシステムを停止いたします。

【システムメンテナンス日時】

2021年8月27日（金） 10:00～22:00（予定）

✎

新規申請

ヘルプ

就学支援金の最初のお申し込みはこちらです。

申請名	申請説明
意向登録	高等学校等就学支援金の申請意向を登録します。
認定申請	高等学校等就学支援金の受給資格の認定を申請します。

✎

継続届出

ヘルプ

就学支援金の継続に係る届出はこちらです。

申請名	申請説明
継続意向登録	高等学校等就学支援金の受給継続意向を登録します。
収入状況届出	高等学校等就学支援金の受給継続のため、現在の保護者等の収入状況を届け出ます。

✎

変更手続

ヘルプ

就学支援金の申請内容を変更するための手続きはこちらです。

申請名	申請説明
保護者等情報変更届出	高等学校等就学支援金申請に係る保護者等情報の変更を届け出ます。
支給再開申出	高等学校等就学支援金の支給を再開することを申し出ます。

🔍

認定状況

意向登録状況、及び、毎年度の受給資格の認定状況をご確認いただけます。

項番	申請日	申請名	審査状況	詳細
1	2022年01月04日	申請意向登録	登録済(意向あり)	
2	2022年01月04日	受給資格認定申請		表示

① ポータル画面が表示されることを確認します。

- I 「ヘルプ」では以下が確認できます。
 - ・申請者向け利用マニュアル（本書）
- II 「お知らせ」では以下が確認できます。
 - ・システムメンテナンス情報
- III 「新規申請」では以下の手続きができます。
 - ・意向登録
 - ・受給資格認定申請
- IV 「継続届出」では以下の手続きができます。
 - ・継続意向登録
 - ・収入状況届出
- V 「変更手続」では以下の手続きができます。
 - ・保護者等情報変更届出
 - ・支給再開申出
- VI 「認定状況」では以下が確認できます。
 - ・申請内容
 - ・審査状況
 - ・審査結果

3. 操作説明

3-2. 審査状況・結果、申請内容を確認する

受給資格認定、収入状況届出、保護者等情報変更届出、支給再開申出の審査状況、審査結果、申請内容を確認します。

1. ポータル画面

✖ 認定状況

意向登録状況、及び、毎年度の受給資格の認定状況をご確認いただけます。

項番	申請日	申請名	審査状況	詳細
1	2022年01月04日	申請意向登録	登録済(意向あり)	1 表示
2	2022年01月04日	受給資格認定申請	審査中	

手順

- 1 審査状況、審査結果、申請内容を確認する場合は、「表示」ボタンをクリックします。

2. 審査結果確認画面（1/2）

審査結果

1

✖ 審査結果情報

審査結果について

受付番号	R-21-008-03-0001-0001
申請日	2021年04月01日
認定番号	
審査完了日	
審査状況	審査中
認定結果	
審査コメント	

2

✓ 申請情報

生徒情報

氏名	支援 太郎
ふりがな	しえん たろう
生年月日	2021年12月28日
郵便番号	100-8959
住所(都道府県)	東京都
(市区町村)	千代田区
(町名・番地)	露ヶ間11111
(建物名・部屋番号)	
メールアドレス	manual@mext.go.jp

手順

- 1 「審査結果情報」で以下の審査状況、審査結果を確認します。
 - ・審査状況(「審査中」または「審査完了」)
 - ・認定結果 等
- 2 「申請情報」で以下の申請内容を確認します。
 - ・生徒情報
 - ・学校情報
 - ・保護者等情報
 - ・申請情報

9ページへ

3. 操作説明

3-2. 審査状況・結果、申請内容を確認する

2. 審査結果確認画面 (2/2)

学校情報	
高等学校等の在学期間について	
学校の名称	茨城県立〇〇高等学校
在学期間	2021年04月01日 ～ 現在
うち支給停止期間	
学校の種類・課程・学科	市町村立 高等学校（定時制）

保護者等情報	
収入状況の確認が必要な方	親権者(両親) 2 名分の収入状況を提出します。

保護者等情報 (1人目)	
姓<漢字>	支援
名<漢字>	一郎
姓<ふりがな>	しえん
名<ふりがな>	いちろう
生年月日	1980年01月01日
生徒との続柄	父
メールアドレス	
電話番号	
課税地	東京都 千代田区
収入状況提出方法	Ⅱ 個人番号カードを使用して 自己情報を提出する。
課税所得額 (課税標準額)	3,000,000円
市町村民税調整控除額	10,000円
所得割額<道府県民税>	200,000円
所得割額<市町村民税>	100,000円
市町村民税均等割額	0円
配偶者控除等	-
本人該当区分	

申請情報	
申請日	2021年04月01日

補足

- Ⅰ 「収入状況の確認が必要な方」で収入状況を提出する対象者が確認できます。
- Ⅱ 「個人番号を使用して自己情報を提出する」を選択した場合のみ表示されます。
- Ⅲ 受給資格認定申請の場合は「申請日」
保護者等情報変更届出の場合は「届出日」
支給再開申出の場合は「申出日」
が表示されます。